




# Git : Installation, configuration et utilisation

- Objet : Utilisation de Git
- Niveau requis :  
[avisé](#)
- Commentaires : *Gérer ses dépôts de code avec git.*
- Débutant, à savoir : [Utiliser GNU/Linux en ligne de commande, tout commence là !](#) 😊
- Suivi :  
[à-compléter](#)
  - Création par  [captntfab](#) 06/03/2014
  - Testé par <...> le <...> 
- Commentaires sur le forum : [ici](#) <sup>1)</sup>

## Nota :

Contributeurs, les  sont là pour vous aider, supprimez-les une fois le problème corrigé ou le champ rempli !

## Introduction

Git est un [VCS décentralisé](#).

## Installation

```
apt-get install git
```

## Exemples d'utilisation

- [Utilisation simple et principes de base](#)
- [Gitea, la forge logicielle web avec une tasse de thé \(et un carré de chocolat\)](#)
- [La fusion de branches avec Git](#)
- [TP : Gérer son site web avec Git](#)
- [TP : Participation aux projets Git DF](#)
- [TP : Maintenir ses paquets Debian avec git-buildpackage](#)

## Références

- [http://www.vle-project.org/wiki/Commandes\\_Git\\_de\\_tous\\_les\\_jours](http://www.vle-project.org/wiki/Commandes_Git_de_tous_les_jours)
- <http://www.git-scm.com/book/fr>

<sup>1)</sup>

N'hésitez pas à y faire part de vos remarques, succès, améliorations ou échecs !

From:

<http://debian-facile.org/> - **Documentation - Wiki**

Permanent link:

<http://debian-facile.org/doc:systeme:git:git>



Last update: **18/02/2020 19:33**