



# alsamixer

- Objet : alsamixer
- Niveau requis : [débutant, avisé](#)
- Commentaires : *Cette page va vous expliquer comment gérer le son avec une carte son supportant alsa.*
- Débutant, à savoir : [Utiliser GNU/Linux en ligne de commande, tout commence là !](#) 😊
- Suivi :
  - [à-compléter](#)
  - Création par  [smolski](#) le 08-11-2009
  - Testé par  [smolski](#) le 20-06-2014
- Commentaires sur le forum : [Lien vers le forum concernant ce tuto](#)<sup>1)</sup>



## Installation

Dans un terminal [root](#), taper :

```
apt-get update && apt-get install alsa-utils
```

## Utilisateurs et groupes

Votre utilisateur doit appartenir au groupe audio si vous voulez qu'il puisse utiliser alsa :

```
groups
```

Vous aurez, avec cette commande, la liste des groupes auxquels appartient votre utilisateur. Pour ajouter l'utilisateur **votre-login** au groupe **audio** :

```
adduser votre-login audio
```

Puis vous devrez vous déconnecter et reconnecter pour que les modifications soient prises en compte.



Ces indications devraient être dans une page pour alsa et non pour alsamixer

## Alsamixer






Pour accéder à l'utilisation de alsa, taper simplement dans le terminal :

```
alsamixer
```

Vous obtiendrez une interface similaire à celle-ci, les noms et nombre des colonnes pouvant varier :




## Utilisation avec le clavier :

- Les flèches  et  pour changer de canal
- Les flèches  et du  augmenter/diminuer le volume
- Pour quitter, appuyez sur la touche 

Dans alsamixer, **MASTER** et **PCM** doivent être à 80 % et sans qu'ils soient marqués **MM**<sup>2)</sup> au-dessus ou en-dessous.

Souvent par défaut la sourdine est activée.

### Nota

**Attention.** Certaines cartes (très rares) ont le mute inversé, il faut donc avoir **MM** sur celles-ci. Dans ce cas, pour changer la valeur **MM** en **00** utiliser la touche  du clavier.

## Liens forum

- [Préférences Alsamixer ne sont pas sauvegardées](#)

1)

N'hésitez pas à y faire part de vos remarques, succès, améliorations ou échecs !

2)

mute = sourdine en français

From:

<http://debian-facile.org/> - **Documentation - Wiki**

Permanent link:

<http://debian-facile.org/doc:media:alsamixer>

Last update: **30/06/2021 08:51**

